INSPECCIONE EL CENTRO DE CUIDO DE SU NIñO:

Por Dentro y Por Fuera

PATIOS DE RECREO

VERIFIQUE QUE LA SUPERFICIE DE LAS ÁREAS DE RECREO INTERIORES Y EXTERIORES SEAN SEGURAS—Esto protege contra lesiones de la cabeza causadas por caídas.

CORDONES DE CUBIERTAS PARA VENTANAS

VERIFIQUE QUE LOS CORDONES Y LAS CADENAS DE LAS CUBIERTAS PARA VENTANAS NO FORMEN ANILLOS—Esto ayuda a prevenir la estrangulación.

CUNAS

Ponga a los bebés a dormir sobre la espalda y en cunas con colchones firmes y planos: Saque las almohadas y otros productos blandos de la cuna; Asegúrese que no falten piezas o que no hayan piezas rotas.

PRODUCTOS RETIRADOS DEL MERCADO

Inspeccione las sillas altas, los andadores, los columpios para bebés y otros productos para niños para ver si han sido retirados del mercado.

Para más información sobre consejos de seguridad para los centros de cuido de niños, visite la página de Web de las CPSC: **www.cpsc.gov**, **www.recalls.gov** y la página de Web de New Parents Network (Red de Nuevos Padres): **www.npn.org**.

NEW PARENTS NETWORK®

A non-profit organization founded in 1988

Comisión para la Seguridad de los Productos de Consumo de los Estados Unidos

Línea urgente de la CPSC:
800–638–2772 y (800) 638–8270 (TTY)

NSN
NEIGHBORHOOD SAFETY NETWORK
A PROJECT OF THE U.S. CONSUMER PRODUCT SAFETY COMMISSION

Suscríbase para recibir alertas de seguridad y afiches de la NSN gratuitamente

www.cpsc.gov

NSN–06–5–SP

Consejos de Seguridad para los Centros de Cuido de Niños

Para ayudar a los cuidadores y padres a proveer un ambiente más seguro para los niños pequeños, la Comisión para la Seguridad de los Productos de Consumo de los Estados Unidos (CPSC) ofrece la siguiente lista de consejos de seguridad.

☐ **Patios de Recreo**

Verifique que las superficies de los patios de recreo sean seguras- pedacitos de madera, mantillos de pajote y caucho triturado son buenos materiales amortiguadores. Además, inspeccione regularmente la superficie y el equipo del patio de recreo para asegurarse de que reciben el mantenimiento adecuado.

La superficie del patio de recreo apropiada que recibe mantenimiento adecuado ayuda a proteger contra lesiones serias en la cabeza en caso de caídas.

☐ **Cordones de Persianas y Cortinas**



Revise todas las cortinas y persianas en su hogar. Asegúrese de que no tengan cordones que sean accessibles ni en el frente, ni en el lado, ni en la parte posterior. La CPSC recomienda el uso de cortinas y persianas sin cordones en todos los hogares donde viven niños o que son visitados por niños. Si no puede comprar persianas nuevas sin cordones, comuníquese con el Consejo de Seguridad de Cortinas y Persianas visitando www.windowcoverings.org o llamando al 1-800-504-4636 para obtener un equipo gratuito de reparación e instálelo apropiadamente para que sus cortinas sean más seguras.

Los mecanismos de seguridad para cubiertas para ventanas y cordones de cortinas ayudan a prevenir estrangulación en los anillos que forman estos cordones.

☐ **Cunas**



Los bebés deben ponerse a dormir sobre la espalda en cunas con colchones planos y firmes y sin ropa de cama blanda (como colchas o edredones, almohadas, juguetes blandos). Las cunas deben cumplir con normas de seguridad existentes, ser montadas de manera correcta y tener colchones que queden ajustados en la cuna.

Las cunas que no tienen ropa de cama blanda y que no tienen piezas sueltas, rotas o perdidas ayudan a prevenir la estrangulación y la asfixia.

☐ **Cordeles**

Asegúrese de que la ropa de niños no tiene cordeles alrededor de la capucha o el cuello. Se deben utilizar otros tipos de cierres tales como broches, cremalleras y Velcro.

La ropa que no tiene cordeles- los cuales pueden enredarse en el área de recreo y otro equipo- ayuda a prevenir la estrangulación.

☐ **Sillas Altas**

Verifique que los niños sentados en sillas altas siempre estén amarrados con correas de seguridad alrededor de la cintura y entre las piernas. La mayoría de las sillas altas también tienen una pieza de plástico que se coloca entre las piernas. Las correas y otros mecanismos de restricción pueden prevenir el que los niños se salgan de las sillas altas o se resbalen entre la bandeja y el asiento lo cual presenta el riesgo de que la cabeza quede atrapada.

Las correas de seguridad y otros mecanismos de restricción ayudan a prevenir caídas y estrangulaciones asociadas a las sillas altas.

☐ **Mesas para Cambiar Pañales**

Los niños se pueden caer de las mesas para cambiar pañales fácilmente- por lo cual nunca debe dejar un niño desatendido en estas mesas. Cuando este usando una mesa para cambiar pañales, siempre mantenga una mano sobre el niño.

Siempre mantenga una mano sobre el niño cuando esté usando una mesa para cambiar pañales para prevenir lesiones asociadas con caídas.

☐ **Productos Retirados del Mercado**



Verifique que los productos retirados del mercado no sean usados en su hogar o en el centro de cuido. Los productos retirados del mercado han causado quemaduras, fracturas de huesos, estrangulaciones y electrocuciones.

Los productos retirados del mercado pueden presentar un riesgo de lesión o muerte. El mostrar una lista de productos retirados del mercado en los centros de cuido de niños recuerda tanto a los cuidadores como a los padres que remuevan o reparen productos y juguetes para niños que son potencialmente peligrosos.

Para Más Información

Para aprender más sobre la seguridad de los productos, visite la página de Web de la CPSC: www.cpsc.gov o llame a la línea urgente de la CPSC. Para recibir una suscripción gratuita del "Safety News," una publicación trimestral en papel de los retiros anunciados por la CPSC, por favor llame a nuestra línea gratuita urgente. Para recibir correos electrónicos al instante sobre notificaciones de productos de consumo retirados del mercado, visite: www.cpsc.gov/cpsclist.asp. Para obtener más información sobre los productos que el gobierno federal ha retirado del mercado, visite: www.recalls.gov.